









Swivel:

JTPF 1603 6443 SP



Datos Técnicos

Diámetro		160 mm
Ancho de rueda		50 mm
Altura		243 mm
Desplazamiento		73 mm
Dimensión pletina		150x115 mm
Diámetro agujeros pletina		13 mm
Distancia entre agujeros pletina		120/105x80/60 mm
Carga		250 kg

Aro

Rueda de plástico negro con bandaje de caucho gris (Performa)
 65° Shore A
 Con dos cojinetes de bolas de ranuras profundas 6204